

Hoe uw publicaties online aangeven en deponeren?

WELKOM

Welkom op de site van het wettelijk depot in België: www.wettelijkdepot.be

Deze website is volledig gewijd aan het wettelijk depot en richt zich specifiek tot deposanten, met name:

- Professionele of gelegenhedsuitgevers in België (u hebt een uitgeversnummer in het register van KBR)
- Auteurs-uitgevers in België (u publiceert uw uitgaven in eigen beheer)
- Belgische auteurs met domicilie in België waarvan het werk in het buitenland uitgegeven is

De module stelt u in staat om:

- gedrukte uitgaven één per één of met meerdere tegelijk ('in batch') aan te geven;
- digitale uitgaven (PDF of EPUB) één per één of met meerdere tegelijk aan te geven en te deponeren;
- een overzicht van uw voorbije aangiften weer te geven;
- nieuwigheden van uitgevers/auteurs in de kijker te zetten via de catalogus « Aangekondigde publicaties ».
- vragen te stellen over uw aangifte(n) en deponering(en).

Bent u niet zeker of uw publicatie onder het wettelijk depot valt?

Voor meer informatie, surf naar <https://www.kbr.be/nl/publicaties-deponeren/>.

MENU

Stap 1: Schrijf u in op de online depotmodule om een account aan te maken. 2

Stap 2a: Geef uw publicaties één voor één aan (en deponeer digitale). 6

Niet-periodieke publicaties (boeken, brochures etc.) 7

Periodieke publicaties (tijdschriften, jaarboeken, etc.) 13

Stap 2 optie b: Geef uw uitgaven in bulk aan (en deponeer digitale). 19

Stap 3: Verzenden van uw publicaties 22

Stap 4: Volg uw aangiften en deponeringen op de voet. 23

Stap 5: Verwijs naar uw publicaties bij KBR 24

FEEDBACK

Voor uw gemak wensen we deze site nog te optimaliseren. Hebt u opmerkingen of suggesties?


Laat ze ons weten via secr.depot@kbr.be.

Stap 1: Schrijf u in op de online depotmodule om een account aan te maken.

Om publicaties te kunnen aangeven of deponeren, hebt u een account als « deposant » nodig.

Wanneer u nog geen login hebt, moet u zich eerst inschrijven.

Ga daarvoor als volgt te werk:

- Klik op de pagina www.wettelijkdepot.be op de knop  ;
- U komt op het eenmalige inschrijvingsformulier, dat bestaat uit drie delen:
 - Account deposant
 - Persoonlijke gegevens
 - Contactpersoon
- Vul eerst de info over de account aan:

Inschrijving

Account deposant

De velden aangeduid met het symbool * zijn verplicht.

Login: naam of naam uitgeverij (zonder spaties) *

Wachtwoord *

Bevestig het nieuwe wachtwoord *

E-mailadres *

Taal

- **Kies een login:**
 - Zonder spaties en zonder interpunctie; enkel een *underscore* _ is toegelaten.
 - Voor uitgevers: de naam van uw uitgeverij.
 - Voor auteurs of auteurs-uitgevers: uw familienaam.
- **Kies een paswoord:**
 - minimum 4 karakters
 - Alle karakters zijn toegestaan, zonder verplichting om hoofdletters, kleine letters, cijfers of speciale karakters te gebruiken.
- **Geef uw mailadres op en de taal waarin we u kunnen contacteren.**

- Vul vervolgens uw persoonlijke gegevens in:

Persoonlijke gegevens

Type deposant *	<input type="text"/>
Naam uitgeverij	<input type="text"/>
Uitgeversnummer	<input type="text"/>
<input type="checkbox"/> Ik heb nog geen uitgeversnummer en vraag mijn inschrijving in het uitgeversregister van KBR aan	
Adres *	<input type="text"/>
Postcode *	<input type="text"/>
Plaats *	<input type="text"/>
Land	<input type="text"/>
Website	<input type="text"/>
Telefoon	<input type="text"/>
GSM	<input type="text"/>

- Kies het type deposant waartoe u behoort:
 - **Uitgever:** professionele of gelegenhedsuitgever, u beschikt over een uitgeversnummer in het register van KBR.
 - **Auteur die in eigen beheer uitgeeft:** Belgische auteur met domicilie in België, u geeft uw publicatie(s) in eigen beheer uit.
 - **Auteur wiens werk in het buitenland gepubliceerd wordt:** Belgische auteur met domicilie in België, uw werk wordt in het buitenland gepubliceerd

Behoort u tot meerdere categorieën ? Creëer dan een account per type deposant.

- **Geef de naam van de uitgeverij op.**

- Indien u als auteur in eigen beheer uitgeeft, mag u dit veld leeg laten.
- Indien uw werk in het buitenland gepubliceerd is, vul hier dan de naam van buitenlandse uitgeverij(en) in.

- **Geef het uitgeversnummer op dat u door KBR toegewezen kreeg.**

Dit veld geldt enkel voor uitgevers. Auteurs die hun werk in eigen beheer uitgeven of wiens werk in het buitenland gepubliceerd wordt, hoeven zich niet in te schrijven in het uitgeversregister van KBR en beschikken dus niet over een nummer.

Indien u wel een uitgever bent, maar u nog niet geregistreerd hebt bij KBR, vink dan het vakje aan om uw inschrijving in het uitgeversregister van KBR aan te vragen.

- **Geef uw adres op in deze vier velden:**

- Veld « Adres »: voer uw straat, huisnummer en eventueel een busnummer in.
- Veld « Postcode »: voer uw postcode in.
- Veld « Plaats »: voer uw woonplaats in.
- Veld « land »: voer uw land in. (facultatief veld)

Opgelet:

- Voor uitgevers betreft het adres de maatschappelijke zetel van uw uitgeverij.
- Voor auteurs gaat het om uw persoonlijk adres.

- **Geef uw website, een vaste telefoon of gsm-nummer op (facultatieve velden).**

- **Geef ook de naam van uw contactpersoon op:**

Contactpersoon


Naam *

Voornaam *

- **Om de inschrijving af te ronden, graag de tekens die u ziet overtypen om aan te tonen dat u geen robot bent:**

Voer de tekens in die u ziet *



Indien u moeilijkheden ondervindt om de letters of cijfers die verschijnen te lezen, klik dan op  zodat er nieuwe tekens gegenereerd worden.

Account aanmaken

- **Klik ten slotte op deze knop onderaan uw scherm.**



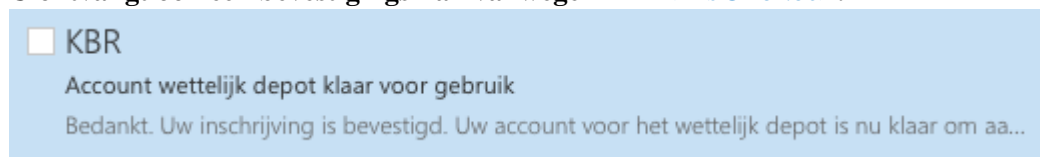
- Er verschijnt dan een bevestigingspagina:



i Bevestiging van inschrijving

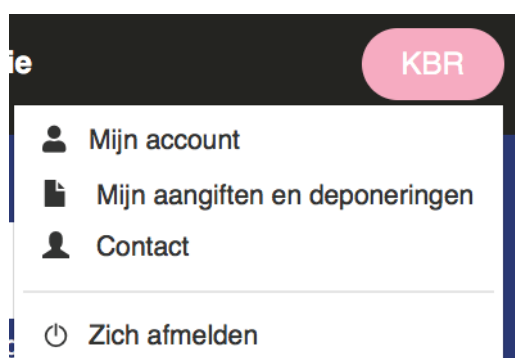
Bedankt. Uw inschrijving is bevestigd. Uw account voor het wettelijk depot is nu klaar om aangiften te doen en/of uw publicaties te deponeren. Aanmelden doet u via www.wettelijkdepot.be.

- U ontvangt ook een bevestigingsmail vanwege KBR <ims@kbr.be>:



U kunt nu uw publicaties aangeven en/of deponeren.

- Klik de roze knop met uw login naam om uw account te beheren, bv. om:



- 'Mijn account' : uw profiel of wachtwoord te wijzigen;
- 'Mijn aangiften en deponeringen' : uw aangiften en deponeringen op te volgen;
- 'Contact' : ons via twee contactformulieren te contacteren, het ene voor algemene vragen over het wettelijk depot, het andere met vragen over Belgische tijdschriften;
- 'Zich afmelden' : u af te melden.

Kies hoe u te werk wilt gaan om publicaties aan te geven (en digitale uitgaven te deponeren):

Om uw publicaties **één voor één via een onlineformulier** aan te geven (en te deponeren), zie **Stap 2a**.

Om uw publicaties **in bulk via een FTP-server** in **.CSV** of in **ONIX 3.0** formaat aan te geven (en te deponeren), zie **Stap 2b**.

Stap 2a: Geef uw publicaties één voor één aan (en deponeer digitale).

- **Om een publicatie aan te geven**, klik op « Aangeven en deponeren » in het menu bovenaan op de site <https://www.wettelijkdepot.be>.



Deponeer nu

Of klik op de knop

die u op dezelfde pagina vindt.

- **Kies vervolgens het type uitgave** dat u wenst aan te geven en/of te deponeren.
 - Is het een niet-periodieke uitgave (boek, brochure, ... ook wanneer die deel uitmaakt van een reeks) of een periodieke uitgave (tijdschrift, jaarboek, ...)?
 - Is het een gedrukte of een digitale publicatie?

Kies het type publicatie dat u wilt aangeven of deponeren

Niet-periodieke publicaties



Gedrukte publicatie



Digitale en gedrukte publicatie



Digitale publicatie

Periodieke publicaties



Gedrukte periodieke publicatie



Digitale periodieke publicatie

Niet-periodieke publicaties (boeken, brochures etc.)

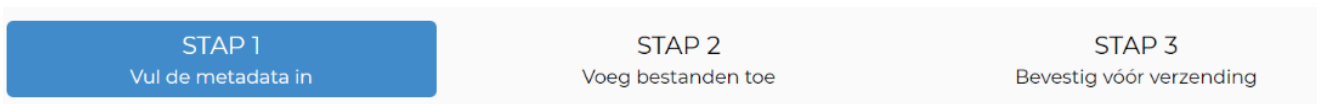
- Laat ons het voorbeeld nemen van een niet-periodieke publicatie die u zowel gedrukt als digitaal deponert.



Digitale en gedrukte
publicatie

Dit type publicatie is het ideale voorbeeld, omdat die alle velden bevat van de formulieren van de twee andere types niet-periodieke publicaties (gedrukte publicatie / digitale publicatie).

- Om een niet-periodieke publicatie aan te geven, volgt u drie stappen:



Stap 1: Vul de metadata in

De verplichte velden zijn aangeduid met een sterretje.

Enkele bijkomende toelichtingen:

- **Vermelding Wettelijk Depot:**
 - Elke uitgever moet zich bij KBR inschrijven in het uitgeversregister om een uitgeversnummer te bekomen waarmee hij/zij een wettelijk depotnummer kan vormen.
Voorbeeld: D/2018/14289/0004 of D/2019/0020/0001
Bent u uw uitgeversnummer vergeten? Vraag het dan op via secrepot@kbr.be.
 - Voor auteurs die hun werk in eigen beheer publiceren, wordt het uitgeversnummer en het volgnummer vervangen door de naam van de auteur, gevolgd door een komma en het woord « uitgever ».
Voorbeeld: D/2018/Jan Janssens, uitgever
- **Pseudoniem:** indien uw publicatie onder een pseudoniem uitgegeven wordt, kunt u uw echte naam opgeven en aanduiden of die al dan niet publiek mag gemaakt worden (bv. in de catalogus).
- **Plaats van uitgave:** u kunt meerdere plaatsen opgeven, gescheiden door een puntkomma (bv. Brussel; Veurne).
- **ISBN:** vul hier, indien van toepassing, het ISBN-nummer in. Ter info KBR kent geen ISBN-nummers toe. Meer info daarover vindt u op <https://www.kbr.be/nl/isbn/>.

- **Annotatie:** in dit veld kunt u bijkomende info opgeven (de originele titel in het geval van een vertaling, andere edities bv. hardcover, vertalingen van de publicatie, etc.).

Velden gemarkeerd met * zijn verplicht

Vermelding Wettelijk Depot	D/2019/11922/0042
Volledige titel *	Bruegel in zwart en wit : het complete grafische werk : tentoonstelling, Brussel, KBR, van 15 oktober 2019 tot 16 februari 2020
Auteur(s) *	Maarten Bassens, Joris Van Grieken, Dominique Allart... [et al.] (auteurs); Sandra Darbé, Maarten Bassens, Agnes Kooijman (coördinatie); Benedi
Indien pseudoniem, echte naam	
Enkel pseudoniem publiceren	
Plaats van uitgave	Brussel; Veurne
Uitgever/Auteur-uitgever *	KBR; Hannibal
Jaar van uitgave *	2019
Reeks	HIVA-reeks
Reeksnummer	
Taal *	Nederlands
Indien andere taal, vul hier in	
ISBN (gedrukte versie)	9789463887182
ISBN (digitale versie)	9789044616026
Prijs (gedrukte versie)	55 €
Prijs (digitale versie)	9,99 €
Annotatie	Bestaat ook als softcover (9789463887199); bestaat ook in het Frans (Bruegel en noir et blanc) en Engels (Bruegel in black and white)
Gesubsidieerde publicatie? Zo ja, door welke instelling?	
Flaptekst	Na zijn reis door Italië begint Pieter Bruegel de Oude rond 1555 prenten te ontwerpen die door de ambitieuze Antwerpse schilder Hieronymus Cock worden uitgegeven. Al snel maken ze de jonge kunstenaar in heel Europa bekend. Talloze bewaarde ontwerp tekeningen tonen aan dat hij deze grafiek, die door getalenteerde vakmensen in koper werd gesneden, met bijzondere zorg voorbereidde. Met zijn Grote landschappen

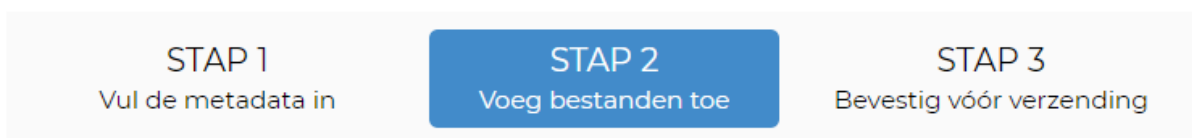
De toegestane rechten zijn van toepassing op alle bijbehorende bestanden

Stap 2: Voeg de bestand(en) toe : de digitale publicatie en cover

Selecteer het digitale bestand van uw publicatie in veld 1 of veld 2 volgens de gewenste toegangsrechten.
De toegestane formaten zijn: PDF en EPUB.

- 1. intra-muros > uw publicatie is enkel toegankelijk binnen KBR.
OF
- 2. vrije toegang > uw publicatie kan door iedereen geraadpleegd worden via de online catalogus van KBR, maar niet gedownload.

Selecteer het coverbeeld in stap 3. van uw publicatie en voeg het toe (facultatief).

**1. Intra muros**



Plaats hier uw bestand of klik om te bladeren in uw documenten

2. Vrije toegang



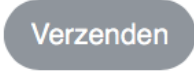
Plaats hier uw bestand of klik om te bladeren in uw documenten

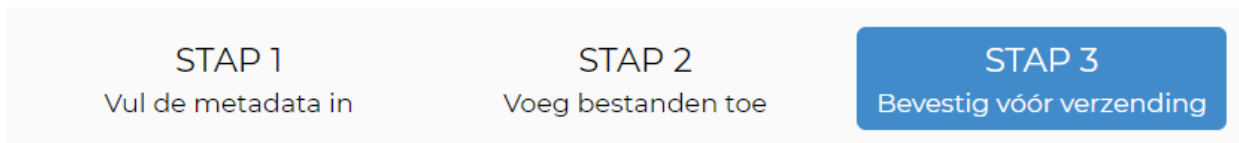
3. Kies een afbeelding van de cover en voeg die toe.



Plaats hier uw bestand of klik om te bladeren in uw documenten

Stap 3: Valideer voor verzending

- De gegevens die u ingevoerd hebt tijdens Stap 1 worden getoond. **Kijk na** of ze exact en volledig zijn.
- Als u iets wilt **wijzigen**, klik dan op de Stap die u wilt aanpassen. Bij het navigeren tussen de verschillende stappen gaat er geen enkel gegeven of bestand verloren.
- Klik op de knop  om uw publicatie aan te geven.



Label	Waarde
Vermelding Wettelijk Depot	D/2019/11922/0042
Volledige titel	Bruegel in zwart en wit : het complete grafische werk : tentoonstelling, Brussel, KBR, van 15 oktober 2019 tot 16 februari 2020
Auteur(s)	Maarten Bassens, Joris Van Grieken, Dominique Allart... [et al.] (auteurs); Sandra Darbé, Maarten Bassens, Agnes Kooijman (coördinatie); Benedikt Perquy, Carine Van Bellingen (vertaling); Sara Lammens (woord vooraf)
Indien pseudoniem, echte naam	
Enkel pseudoniem publiceren	
Plaats van uitgave	Brussel; Veurne
Uitgever/Auteur-uitgever	KBR; Hannibal
Jaar van uitgave	2019
Reeks	
Reeksnummer	
Taal	dut
Indien andere taal, vul hier in	
ISBN (gedrukte versie)	9789463887182
ISBN (digitale versie)	
Prijs (gedrukte versie)	55 €
Prijs (digitale versie)	
Annotatie	Bestaat ook als softcover (9789463887199); bestaat ook in het Frans (Bruegel en noir et blanc) en Engels (Bruegel in black and white)
Gesubsidieerde publicatie? Zo ja, door welke instelling?	
Flaptekst	Na zijn reis door Italië begint Pieter Bruegel de Oude rond 1555 prenten te ontwerpen die door de ambitieuze Antwerpse schilder Hieronymus Cock worden uitgegeven. Al snel maken ze de jonge kunstenaar in heel Europa bekend. Talloze bewaarde ontwerptekeningen tonen aan dat hij deze grafiek, die door getalenteerde vakmensen in koper werd gesneden, met bijzondere zorg voorbereidde. Met zijn Grote landschappen profileert Bruegel zich als een invloedrijke vernieuwer van de landschapskunst. Prenten als De grote vissen eten de kleine en de reeks De zeven hoofdzonden bewijzen dat hij zich kan meten met de grote Jheronimus Bosch. Maar ook satirische allegorieën, Bijbelse voorstellingen en de beroemde boerentaferelen verschijnen in druk. Zoals in zijn andere werken weet Bruegel in originele en vaak humoristische beelden de mens met al zijn goede maar vooral zijn zwakke punten raak te portretteren. De gravures, etsen en enkele houtsneden vormen een essentieel onderdeel van zijn oeuvre, dat 450 jaar na zijn overlijden niets aan zeggingskracht heeft ingeboet. Recent kunsthistorisch, archivalisch en kunsttechnologisch onderzoek biedt een vernieuwende kijk op het volledige grafische werk dat tijdens Bruegels leven en kort daarna ontstond. Negenentachtig verschillende composities komen in deze buitengewoon fraai geïllustreerde oevrecatalogus uitgebreid aan bod, met nieuwe en gedetailleerde beschrijvingen van de verschillende staten en edities. Ruime aandacht gaat ook uit naar de ontstaans-, interpretatie- en appreciatiegeschiedenis van de prenten die bij het brede publiek eeuwenlang het beeld van Bruegel hebben bepaald. De Koninklijke Bibliotheek van België (KBR) brengt nu voor het eerst de volledige prentencollectie samen in een tentoonstelling, ter gelegenheid van het Bruegel-jaar. De expo vindt plaats van 15 oktober 2019 tot en met 16 februari 2020 in het Paleis van Karel van Lotharingen in Brussel, dat voor deze gelegenheid opnieuw zijn deuren opent na een lange renovatie. De luxueuze catalogus bij deze unieke tentoonstelling reproduceert de werken op ware grootte en geeft de lezers zo de kans om van heel dichtbij kennis te maken met de beroemde prenten van Bruegel. Gespecialiseerde kunsthistorici, verbonden aan de KU Leuven en de Koninklijke Bibliotheek, geven in vijf essays een boeiend inzicht in de fascinerende wereld van Bruegels grafisch werk.
Toegangsrechten	Intra muros

Verzenden

- U krijgt een bevestiging en de keuze om :
 - een nieuwe aangifte te doen met dezelfde gegevens
 - een nieuwe aangifte te doen vanuit een leeg formulier
 - Terug te gaan naar de startpagina

Opgelet, het wettelijk depot is pas definitief bij ontvangst van uw publicaties.



Ter herinnering, u moet het volgende deponeren:

- **twee** exemplaren voor **niet-periodieke** publicaties (boeken, brochures etc.),
- **een** exemplaar voor **periodieke** publicaties (tijdschriften, jaarboeken etc.).

De aangifte van meerdere publicaties tegelijk (in bulk) is ook mogelijk (zie [Stap 2b](#)).

Periodieke publicaties (tijdschriften, jaarboeken, etc.)

In het geval van periodieke publicaties, zijn er nog specifieke formulieren volgens het type aangifte:

 <p>Gedrukte periodieke publicatie</p>	Nieuwe periodieke publicatie of titelwijziging	 <p>Digitale periodieke publicatie</p>	Nieuwe periodieke publicatie of titelwijziging
	Jaarlijkse aangifte van gedeponeerde nummers (facultatief)		Digitale nummers

• Nieuwe periodieke publicatie of titelwijziging

Kies dit formulier indien u uw periodieke uitgave (gedrukt of digitaal) nog nooit eerder hebt gedeponeerd bij KBR, of indien uw periodieke publicatie van titel wijzigt.

De verplichte velden zijn aangeduid met een sterretje. Enkele bijkomende toelichtingen:

- **Titel:** als u dit formulier invult om een titelwijziging aan te geven, dan voert u hier de nieuwe titel van uw tijdschrift in.
- **Plaats van uitgave:** voer hier de plaats van uw maatschappelijke zetel in (als u een uitgever bent) of van uw persoonlijk adres (als u een auteur bent). U kunt meerdere plaatsen opgeven, gescheiden door een puntkomma. Voorbeeld: Brussel; Antwerpen
- **Vorige titel:** dit veld is enkel in te vullen wanneer u een titelwijziging wenst aan te geven. Geef in dat geval hier de vorige titel op.
- **ISSN:** International Standard Serial Number. Dat nummer laat toe om elke seriële publicatie eenduidig te identificeren. Het is KBR die kosteloos een ISSN toekent aan Belgische tijdschriften. Meer info en het aanvraagformulier vindt u terug op <https://www.kbr.be/nl/issn/>.
- **Editievermelding:** als uw periodieke publicatie ook in andere talen of in regionale varianten verschijnt, geef dan hier op welke editie u met dit formulier aangeeft. Voorbeelden : Nederlandstalige editie, Editie Limburg, Studenteneditie, etc.
- **Eerste jaar van uitgave:** geef de nummering van het allereerste nummer van uw periodieke publicatie op, gevolgd door, tussen haakjes, de maand en/of het jaar van uitgave.
Voorbeelden:
 - Vol. 1, nr. 1 (augustus 2008)
 - Nr. 1 (2019)
 - Nr. 13 (januari 2020) (voor een publicatie die wijzigt van titel maar met doorlopende nummering)
 - 1^{ste} trim. (2018)

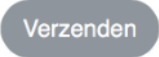
- **Periodiciteit:** selecteer in het vervolgkeuzemenu de frequentie waarmee uw publicatie verschijnt. *Let op voor het onderscheid tussen tweemaandelijks (om de twee maanden) en halfmaandelijks (tweemaal per maand).*
- **Verschijnt ook in een digitale versie:** selecteer « ja » in het keuzemenu als uw uitgave ook in PDF en/of EPUB-formaat verschijnt.

***Merk op:** als uw publicatie zowel gedrukt als digitaal verschijnt, dan stelt het depot van de digitale publicatie u niet vrij van het depot van de gedrukte publicatie. Het depot van digitale uitgaven is, voorlopig nog even, facultatief.*

- **Jaarlijkse aangifte van gedeponeerde nummers** (= facultatief)

Indien u wenst dat KBR u een ontvangstbewijs bezorgt van gedrukte nummers die u gedeponeerd hebt, dan kunt u een jaarlijkse aangifte invullen.

De verplichte velden zijn aangeduid met een sterretje.

Eens het formulier ingevuld is, klik op  .

Er verschijnt een bevestigingspagina en er wordt automatisch een mail gestuurd naar ons team. We kijken zo snel mogelijk de goede ontvangst van de opgegeven nummers na.

U ontvangt korte tijd later een mail van ons (periodicals@kbr.be). Die mail doet dienst als ontvangstbewijs, dus bewaar hem. Hij wordt verstuurd naar het mailadres dat u opgaf bij uw inschrijving op deze site.

Als u het mailadres gelinkt aan uw account wilt nakijken of aanpassen, ga dan naar uw account door op de roze knop te klikken en vervolgens op 'Mijn account':



- **Digitale nummers**

Opgelet: Deponeer maximum vier bestanden en één taaleditie per formulier.

Om digitale nummers van een periodieke publicatie te deponeren, volgt u drie stappen:



Stap 1: Vul de metadata in

De verplichte velden zijn aangeduid met een sterretje. Enkele bijkomende toelichtingen:

- **Aflevering(en): maximum 4 nummers per formulier.** Denk eraan om ook het nummer van het volume te vermelden, als de nummers deel uitmaken van een volume. Voorbeelden:
 - Vol.1, nr. 1, 2, 3, 4
 - 12-15
 - Nr. 12, 13, 14, 15
 - Januari, Februari, Maart, April
 - 1^{ste} jaargang, nr. 1, 2, 3, 4
 - 1^e, 2^e, 3^e, 4^e trim.
 - 2015 (jaarverslag)
 - 2016/2017 (jaarverslag)
- **Jaar:** als de nummers die u deponeert niet hetzelfde publicatiejaar hebben, dan kunt u opgeven welke nummers in welk jaar verschenen, bv. 1-2 (2018), 3 (2019)
- **ISSN:** International Standard Serial Number. Dat nummer laat toe om elke seriële publicatie eenduidig te identificeren. Het is KBR die kosteloos een ISSN toekent aan Belgische tijdschriften. Meer info en het aanvraagformulier vindt u terug op <https://www.kbr.be/nl/issn/>. Let op: het ISSN verschilt voor de gedrukte en de digitale versie van een publicatie, alsook voor eventuele verschillende digitale formaten (PDF, EPUB...).
- **Opmerking(en):** geef hier bijkomende info op die u nuttig acht. Bijvoorbeeld: vervolg van een gedrukte uitgave (titel), houdt op te verschijnen na dit nummer, bijlage bij een periodieke uitgave (titel), bestaat ook onder een ander digitaal formaat, verschijnt (ook) onder een andere vorm, speciale bijlage of nummer van het tijdschrift (titel), ...
- **Toegangsrechten:** kies uit het menu:
 - intra-muros > uw publicatie is enkel toegankelijk vanuit KBR.
 - vrije toegang > uw publicatie kan door iedereen geraadpleegd worden via de online catalogus van KBR, maar niet gedownload.

Eens de gegevens ingevuld zijn, klik op de knop

A grey button with rounded corners and a thin border, containing the word 'Volgende' in a dark grey sans-serif font.

onderaan de pagina.

Velden gemarkeerd met * zijn verplicht

Titel *

Uitgever *

Aflevering(en) *

Jaar *

ISSN

Taal *

Indien andere taal, vul hier in

Opmerking(en)

De toegestane rechten zijn van toepassing op alle bijbehorende bestanden

Toegangsrechten

Volgende

Stap 2: Voeg de bestand(en) toe

Selecteer de digitale bestand(en) van de overeenstemmende afleveringen in het gewenste toegangsrechten veld 1 of veld 2. De toegestane formaten zijn: PDF en EPUB. Gelieve maximum 4 nummers per formulier toe te voegen.

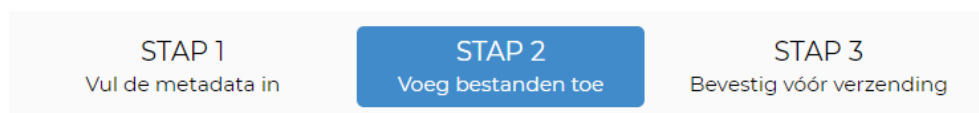
- 1. intra-muros > uw publicatie is enkel toegankelijk binnen KBR.
OF
- 2. vrije toegang > uw publicatie kan door iedereen geraadpleegd worden via de online catalogus van KBR, maar niet gedownload.

Selecteer het coverbeeld in stap 3. van uw publicatie en voeg het toe (facultatief).

Klik vervolgens op



.



1. Intra muros



2. Vrije toegang

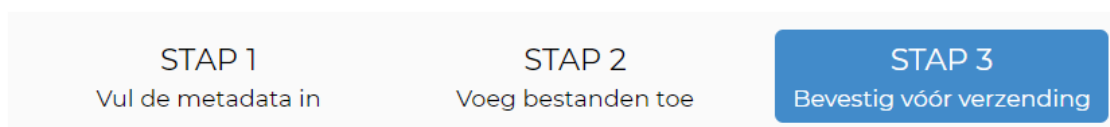


3. Kies een afbeelding van de cover en voeg die toe.



Stap 3: Valideer voor verzending

- De gegevens die u bij Stap 1 ingevoerd hebt, verschijnen. **Kijk na** of ze exact en volledig zijn.
- Als u iets wilt **wijzigen**, klik dan op de Stap die u wilt aanpassen. Bij het navigeren tussen de verschillende stappen gaat er geen enkel gegeven of bestand verloren.
- Klik op de knop **Verzenden** om uw digitale nummers te deponeren.



Label	Waarde
Titel	In Monte Artium
Uitgever	Brepols
Aflevering(en)	Vol. 11
Jaar	2018
ISSN	2507-0312
Taal	mul
Indien andere taal, vul hier in	
Opmerking(en)	
Toegangsrechten	Vrije toegang

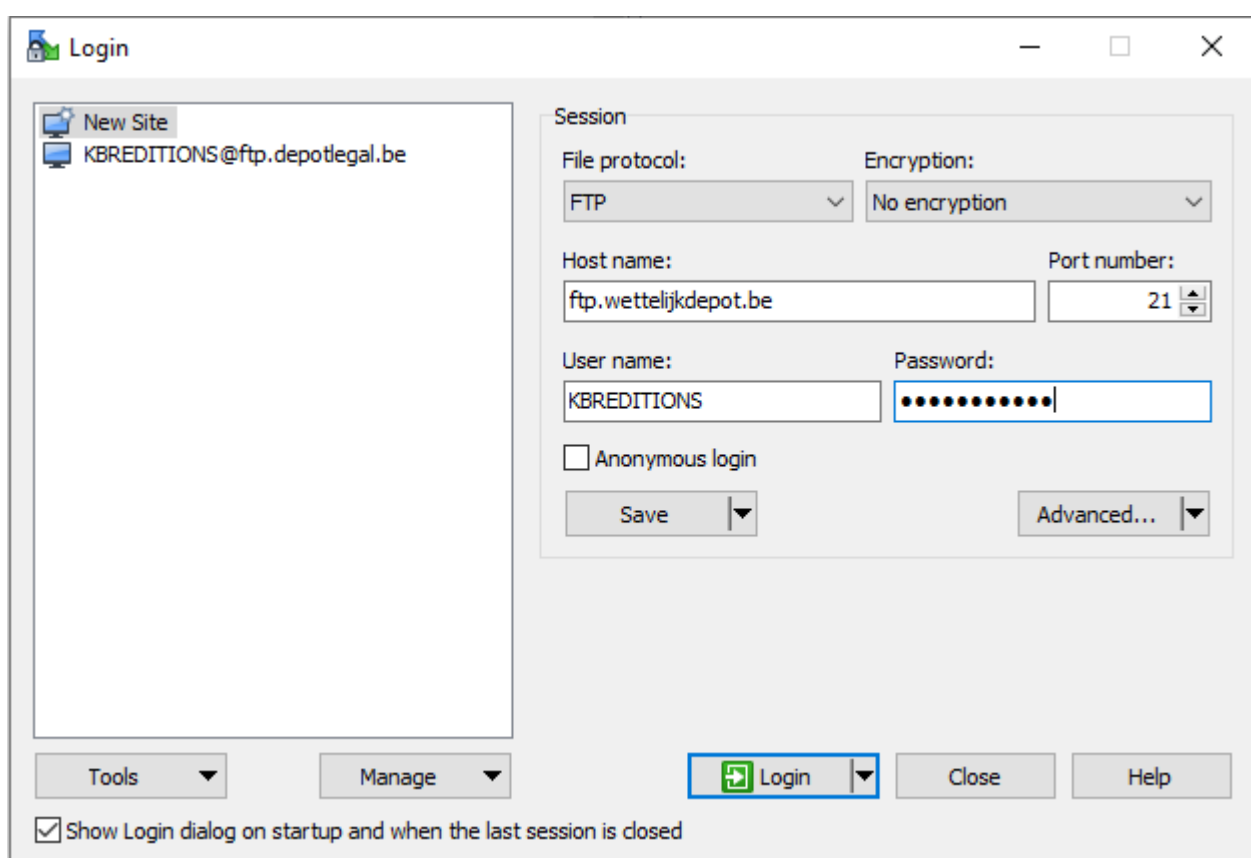
Verzenden

Stap 2 optie b: Geef uw uitgaven in bulk aan (en deponeer digitale).

- Open uw FTP-client (bv. WinSCP, FileZilla, ...).

Als u nog geen FTP-client hebt om vlot bestanden uit te wisselen, dan kunt u die software kosteloos downloaden van internet, bv. [WinSCP](#) of [FileZilla](#).

- Maak een verbinding met deze FTP-server aan de hand van de volgende gegevens en klik op 'Save' om uw login te bewaren:
 - File protocol: FTP
 - Host name: <ftp.wettelijkdepot.be>
 - Port number: 21
 - User name: uw gebruikersnaam op <https://www.wettelijkdepot.be/>
 - Password: vraag via mail een paswoord aan bij lms@kbr.be



- Om uw publicaties in bulk aan te geven, kunt u ons [modelbestand downloaden](#).
Vul de publicatielijst aan met de volgende gegevens:

De verplichte velden zijn aangeduid met een sterretje en in het grijs gemarkeerd.

Kolom	Hoofding	Beschrijving + voorbeeld
A*	filePath	Als u digitale publicaties wilt deponeren, vermeld dan hier de bestandsnaam, bijvoorbeeld: 9789463887182.pdf ! Gebruik geen spaties in uw bestandsnamen.
B	contract	Geef hier de toegangsrechten op: INTRAMUROS of LIBRE <ul style="list-style-type: none"> - INTRAMUROS > enkel toegankelijk vanuit KBR - LIBRE > raadpleegbaar voor iedereen, ook buiten KBR

		‘Vrije toegang’ betekent ‘vrije raadpleging’, maar laat geen download toe.
C	useThumbnail	Geef aan of u een miniatuurweergave wilt aanmaken van de cover: <ul style="list-style-type: none"> - 1 = automatisch een miniatuurweergave genereren - 0 = geen miniatuurweergave (<i>thumbnail</i>) aanmaken
D*	949\$c	De login van uw account op de site www.wettelijkdepot.be
E*	001	Geef hier een unieke identicator van de publicatie op, bv. het ISBN 9789463887182 . Deze mag enkel bestaan uit cijfers en hoofdletters. De hoofding moet ‘001’ blijven en mag niet naar ‘1’ veranderen. (Als u het modelbestand in Excel niet gebruikt, is het mogelijk nog nodig die kolom te formatteren: de hoofding ‘001’ als ‘tekst’ en het ISBN als ‘getal’ met 0 decimalen)
F	017\$a	Vermeld het wettelijk depotnummer, bv. D/2019/0020/0002 Als uw uitgeversnummer kleiner is dan 10000, vermeld dan 4 cijfers, bv. D/2019/0020/... Als uw uitgeversnummer groter is dan 10000, vermeld dan 5 cijfers, bv. D/2019/11922/... Vermeld 4 cijfers om het volgnummer van de publicatie in uw eigen uitgeversregister aan te geven, bv. D/2019/11922/0042
G*	245\$a	Vermeld de hoofdtitel van het werk, bv. Bruegel in zwart en wit
H	245\$b	Vermeld de ondertitel van het werk, bv. het complete grafische werk : tentoonstelling, Brussel, KBR, van 15 oktober 2019 tot 16 februari 2020
I*	245\$c	Vermeld de auteur(s), gescheiden met een schuine streep / , bv. Maarten Bassens / Joris Van Grieken / Dominique Allart... [et al.]
J	951[0]\$a	Indien een pseudoniem, de werkelijke naam
K	951[0]\$k	Enkel het pseudoniem verspreiden: ‘Yes’ of ‘No’
L	264[0]\$a	Plaats van uitgave, bv. Brussel
M*	264[0]\$b	Naam van de uitgever of auteur-uitgever, bv. KBR
N*	264[0]\$c	Jaar van uitgave, bv. 2019
O	490[0]\$a	Reekstitel
P	490[0]\$v	Reeksnummer
Q	041\$a	Taal van het document, bv. <ul style="list-style-type: none"> fre Frans dut Nederlands eng Engels mul < multiple: in meerdere talen
R	500[1]\$a	Als de publicatie in nog een andere taal geschreven is, geef dan hier de taalcode op. Zie de volledige lijst met taalcodes .
S	300\$e	Begeleidend materiaal, bv. + CD-ROM
T	020[0]\$a	ISBN zonder streepjes, bv. 9789463887182 . (Als u het modelbestand in Excel niet gebruikt, is het mogelijk nog nodig die kolom te formatteren als ‘getal’ met 0 decimalen)
U	020[0]\$c	Prijs incl. btw, bv. 19,99 €

V	500\$a	Annotatie, bv.: Ook gepubliceerd in andere talen: fre - eng
W	520\$a	Flaptekst (niet-opgemaakte, doorlopende tekst)

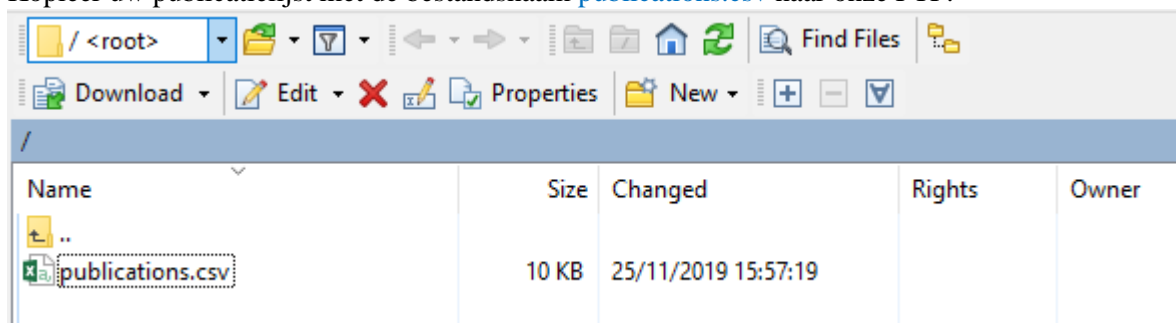
- Bewaar uw publicatielijst met bestandsnaam **publications** en in **.csv** formaat.

Om ervoor te zorgen dat speciale tekens of niet-Westerse-Europese tekens correct worden weergegeven is het ook nodig om het bestand op te slaan met codering **UTF-8**. In Excel 2016 kan u het bestand eenvoudig opslaan als 'CSV UTF-8' dat normaal gezien in de lijst met bestandstypes beschikbaar is. Als u in een oudere versie van Excel werkt, of u vindt het bestandstype 'CSV UTF-8' niet in de lijst, gaat u zo te werk:

Open het .csv-bestand in Notepad.

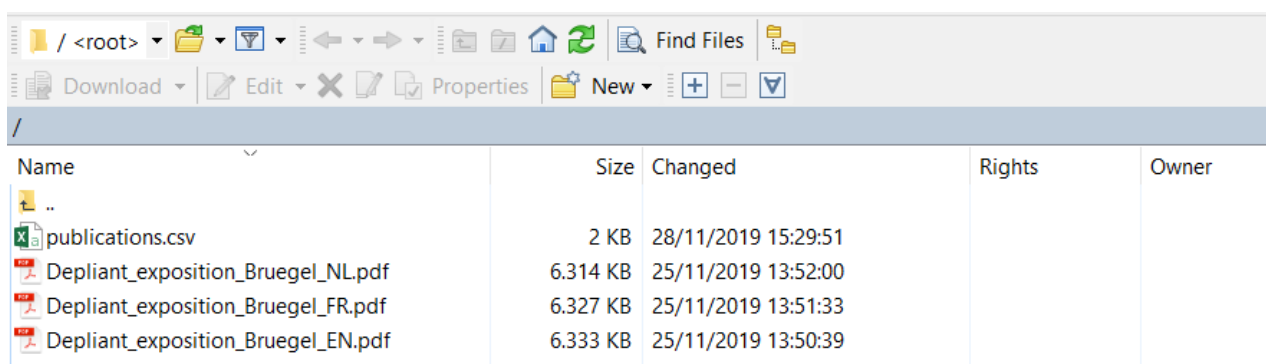
Klik op 'Opslaan als', selecteer 'UTF-8', en sla op als publications.csv (het vorige bestand wordt hiermee overschreven). Open het daarna niet meer in Excel.

- Kopieer uw publicatielijst met de bestandsnaam [publications.csv](#) naar onze FTP.



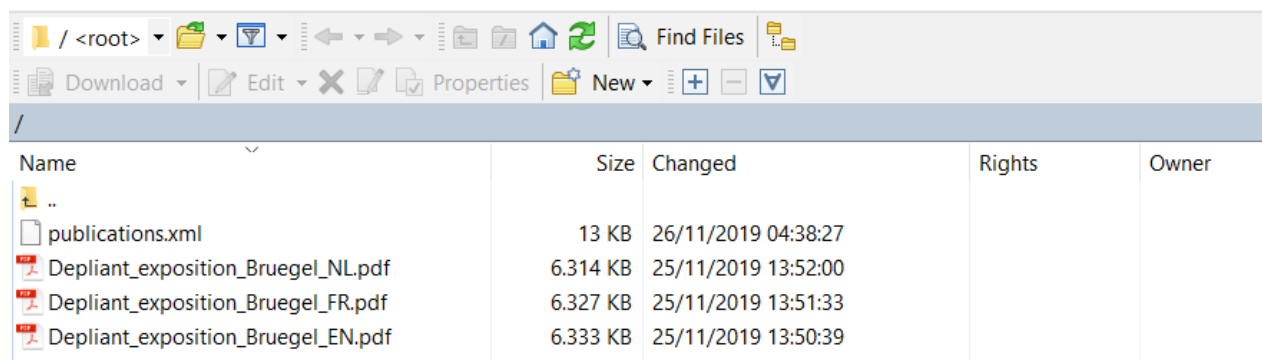
Name	Size	Changed	Rights	Owner
..				
publications.csv	10 KB	25/11/2019 15:57:19		

- Als u niet alleen uitgaven wilt aangeven, maar ook **digitale publicaties** wilt **deponeren**, kopieer dan ook de bestanden van die publicaties in deze folder. De toegestane formaten zijn: PDF en EPUB. Gebruik **geen spaties** in uw bestandsnamen en gebruik dezelfde bestandsnamen als in uw overzichtslijst [publications.csv](#). Voorbeeld:
[Depliant_exposition_Bruegel_FR.pdf](#)
[Depliant_exposition_Bruegel_NL.pdf](#)
[Depliant_exposition_Bruegel_EN.pdf](#)



Name	Size	Changed	Rights	Owner
..				
publications.csv	2 KB	28/11/2019 15:29:51		
Depliant_exposition_Bruegel_NL.pdf	6.314 KB	25/11/2019 13:52:00		
Depliant_exposition_Bruegel_FR.pdf	6.327 KB	25/11/2019 13:51:33		
Depliant_exposition_Bruegel_EN.pdf	6.333 KB	25/11/2019 13:50:39		

- Om uw publicaties in **ONIX 3.0-formaat** aan te geven, neem contact op met lms@kbr.be en kopieer uw bestand in de folder op de FTP-server met bestandsnaam 'publications' en extensie .xml, bijvoorbeeld: [publications.xml](#)



Name	Size	Changed	Rights	Owner
..				
publications.xml	13 KB	26/11/2019 04:38:27		
Depliant_exposition_Bruegel_NL.pdf	6.314 KB	25/11/2019 13:52:00		
Depliant_exposition_Bruegel_FR.pdf	6.327 KB	25/11/2019 13:51:33		
Depliant_exposition_Bruegel_EN.pdf	6.333 KB	25/11/2019 13:50:39		

Stap 3: Verzenden van uw publicaties

Heeft u uw publicatie online aangegeven via www.wettelijkdepot.be, dan is de volgende stap uw publicatie verzenden naar KBR.

1. Verzenden met de post

Om uw publicaties gratis naar KBR te sturen (binnen België), gebruikt u een specifiek etiket. Deze etiketten bestelt u op www.wettelijkdepot.be :

Log in of maak een account aan.

Klik op “Pakje verzenden” en vul het formulier in. U ontvangt de etiketten binnen 5 werkdagen via e-mail, vergeet niet uw spam-mail na te kijken.

Druk het etiket af, plak het op uw pakket en breng dit naar bpost of een postpunt.

Op het etiket staat KBR als verzender én ontvanger. Zo komt uw pakket zeker bij ons aan.

Adres:

KBR (Koninklijke Bibliotheek van België)

Wettelijk depot

Gerechtsplein 9

B-1000 Brussel

2. Leveringen

Grote pakketten kunnen op hetzelfde adres worden geleverd:

KBR (Koninklijke Bibliotheek van België)

Wettelijk depot

Gerechtsplein 9

B-1000 Brussel

Van maandag tot vrijdag van 8.00 uur tot 16.00 uur. U vindt een bel naast de garagepoort.

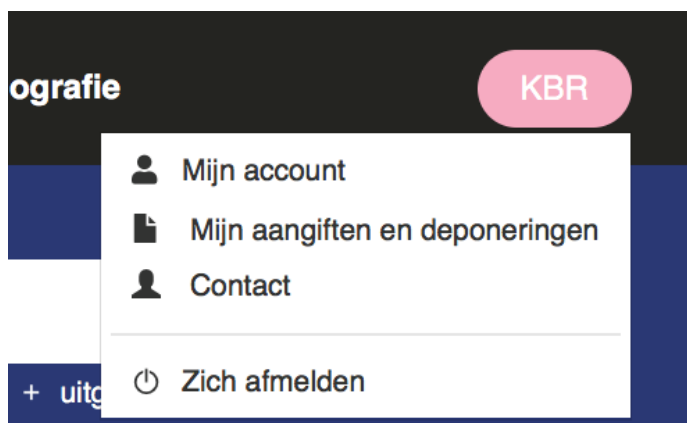
Verpak uw zending zorgvuldig zodat de stukken in volmaakte staat aankomen.

Meer praktisch informatie over hoe uw publicaties te deponeren kan u vinden op :

<https://www.kbr.be/nl/publicaties-deponeren/> .

Stap 4: Volg uw aangiften en deponeringen op de voet.

- Via het profiel van uw account



Wanneer u klikt op 'Mijn aangiften en deponeringen', dan kunt u zelf een ontvangstbevestiging downloaden.

- Klik op het icoon aan de rechterkant en vervolgens op het vak 'Ontvangstbevestiging'.

Zoekresultaten



- Het gedownloade bestand heet 'Export.pdf' en vermeldt alle publicaties die u via www.wettelijkdepot.be aangegeven/gedeponoord hebt, alsook de status van uw deponeringen:
 - o Aangifte
 - o Ontvangen in KBR en in behandeling
 - o de afdeling en het plaatskenmerk van uw gedeponoerde publicatie eens die raadpleegbaar is bij KBR.
- In het menu aan de linkerkant kunt u de zoekresultaten ook verfijnen volgens de status van onze interne verwerking of volgens andere criteria (auteur, uitgever, jaar). Afhankelijk van de status, zal uw publicatie te zien zijn ofwel in de rubriek 'Aangekondigde publicaties' ofwel in de algemene catalogus.

Aangekondigde publicaties	1 - Aangifte 2 - Teruggestuurd (bv. wanneer een tweede exemplaar ontbreekt) 3 - Ontvangen 4 - Klaar voor Quality Control
Algemene catalogus	5 - Goedgekeurde beschrijving - Klaar voor BB (= Belgische bibliografie) 6 - Goedgekeurde beschrijving - Gepubliceerd in BB (= Belgische bibliografie)

- Weergave van de aangiften in « Aangekondigde publicaties »

Na aangifte van uw gedrukte publicaties of depot van uw digitale uitgaven, zullen deze tijdelijk zichtbaar zijn bij de « Aangekondigde publicaties », een soort uitstalraam van nieuwe verschijningen.

AANGEKONDIGDE PUBLICATIES

×
🔍

U bent hier: Home / Zoekresultaten
+ uitgebreid zoeken

Verfijnen

Resultaten



Uitgever

- ☐ Algemeen Nederlands Zangverbond 1
- ☐ Big Balloon 1
- ☐ Erfgoedcel Pajottenland Zennevallei 1
- ☐ Jan Op de Beeck 1
- ☐ KBR 1

Taal

Nederlands 5

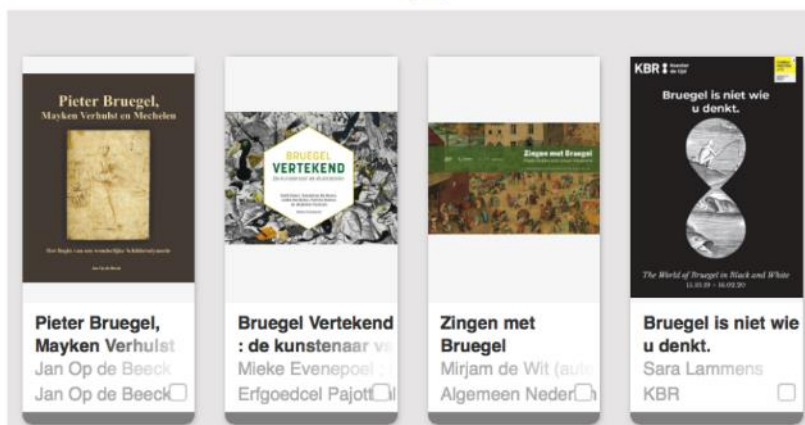
Type

- ☐ Boek 3

Resultaten 1 - 5 / 5

< 1 >

100 per pagina



Stap 5: Verwijs naar uw publicaties bij KBR

Zodra de gedeponeerde publicaties behandeld zijn door onze diensten, zullen ze niet meer getoond worden bij de « Aangekondigde publicaties » maar maken ze officieel deel uit van de [algemene catalogus](#) van de Koninklijke Bibliotheek van België (KBR).

Bovendien zullen ze opgenomen worden in de [Belgische Bibliografie](#), die fungeert als een permanent uitstalraam van de Belgische uitgeverwereld.